



さかい みなと



画像 鳥取県宮境港水産物地方卸売市場 1号上屋内

鳥取県境港水産事務所

〒684-0034 鳥取県境港市昭和町9番20

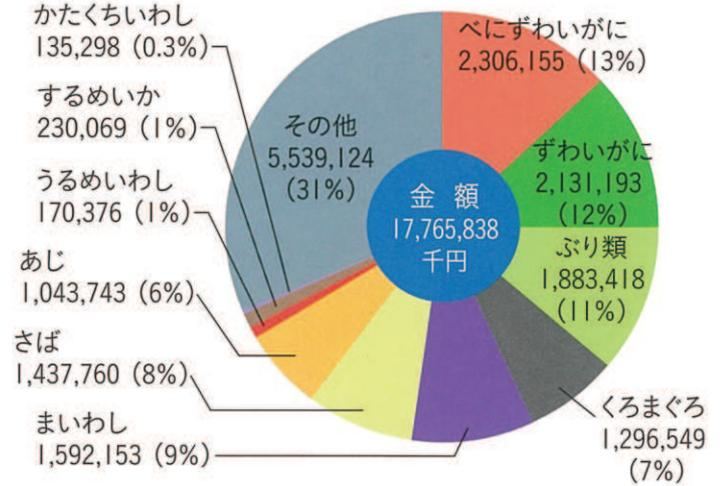
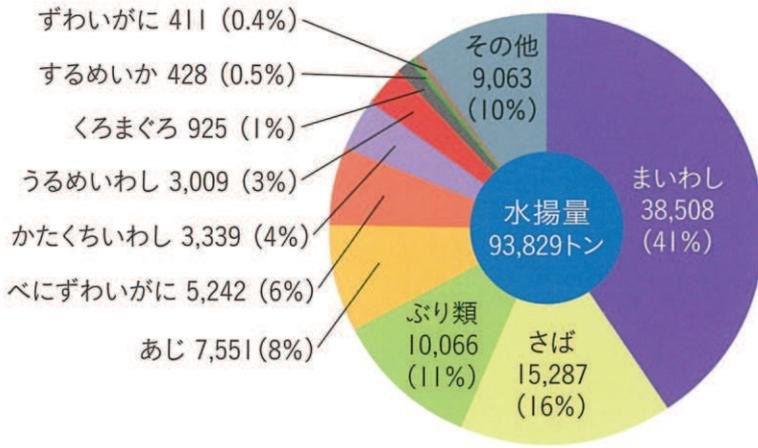
TEL 0859-42-3167 FAX 0859-42-3169

URL <https://www.pref.tottori.lg.jp/sakaioffice>



境港の水揚状況

魚種別水揚量・金額(令和3年)




資料:(社)漁業情報サービスセンター、境港水産事務所調べ

	まき網	いかつり	べにずわいがに	沖合底びき網	活魚	輸入魚	その他	計
取扱量(トン)	79,112	441	5,242	4,015	49	0	4,970	93,829
取扱額(千円)	8,327,675	361,214	2,306,155	3,919,477	53,841	0	2,797,476	17,765,838

境港水産事務所調べ

境港を代表する水産物



水揚量及び水揚金額の推移

年	水揚量(千トン)	全国順位	水揚金額(億円)	全国順位	単価(円/kg)
昭和63	628	3	302	11	48
平成5	691	1	304	9	44
8	259	1	253	10	98
10	201	6	210	15	104
15	122	8	185	12	152
20	107	12	208	12	194
24	114	6	163	11	142
25	136	3	178	8	131
26	116	6	193	8	167
27	126	3	206	8	163
28	107	5	208	7	194
29	128	5	205	8	160
30	115	5	217	6	189
令和1	85	7	211	5	247
2	98	5	182	6	186
3	93	6	177	7	189

資料:境港水揚げ状況

全国主要漁港水揚状況

数量(単位:トン)				金額(単位:億円)					
2021年		2020年		2021年		2020年			
1	銚子	280,412	1	271,841	1	焼津	412.4	1	381.7
2	釧路	204,499	2	191,637	2	福岡	377.7	2	355.1
3	焼津	151,064	3	153,519	3	長崎	285.5	3	287.2
4	長崎	100,223	6	92,819	4	銚子	273.0	4	273.2
5	石巻	98,399	4	101,330	5	三崎	196.5	5	195.8
6	境港	93,829	5	98,289	6	気仙沼	182.6	7	172.5
7	気仙沼	75,199	8	70,884	7	境港	177.6	6	182.0
8	松浦	74,614	9	61,491	8	根室	175.9	8	170.6
9	枕崎	68,710	7	80,405	9	石巻	162.6	9	157.2
10	福岡	59,016	11	57,616	10	下関	130.6	11	131.1

資料:時事通信社調べ(税込・税別混在)

境港における水産基地形成の動き

昭和28年 **第三種漁港指定**
 30年 荷揚げ上屋建設開始(栄町岸壁)～46年まで
 36年 **境港水産事務所設置**
 37年 **鳥取県営境港魚市場開設**
 県立境港水産会館建設
 42年 境外港埋め立て地(現昭和町)造成
 43年 産業道路(国道431号線)開通
 44年 (協)境港水産加工団地設立
 47年 水産加工汚水処理施設建設～48年完成
 48年 **特定第三種漁港指定**
鳥取県営境港水産物地方卸売市場開設
 荷揚げ上屋建設(3～5号上屋)～52年まで
 52年 仲卸店舗建設～53年まで
 53年 水産加工汚水処理施設増設
 55年 荷揚げ上屋建設(2号上屋)～56年まで
 56年 境港水産流通協同組合設立、流通会館建設
 57年 **県水産事務所移転(昭和町)**
 59年 荷揚げ上屋建設(1号上屋)～61年まで
 61年 水産加工汚水処理施設増設
 63年 活魚上屋建設～元年まで
 平成 8年 荷揚げ上屋建設(7号上屋)
 焼却処理施設(120kg/時)建設～9年まで
 平成 9年 みさき会館(水産物移入促進施設)の整備

12年 **鳥取県西部地震被災(3～5号岸壁・上屋)**
 市場トイレ、仲卸店舗トイレ新設・改修～14年まで
 14年 海水殺菌装置(1号、4号、7号)の整備
 15年 鳥取県西部地震被災復旧工事完了
 可変式ベルトコンベア(いかつり用)導入(1号岸壁)
 16年 市場駐車場の再整備(第1～7駐車場)
 休憩岸壁への陸電施設新規設置
 20年 漁業取締船「はやぶさ」の水産事務所移設
 21年 **指定管理制度導入(境港水産物市場管理(株)への管理運営業務委託)**
 23年 魚体選別機設置(3号上屋)
 25年 さかいみなと漁港・市場活性化ビジョン策定
 26年 仲卸店舗を民間業者へ売却
 境港地区高度衛生管理基本計画策定(国)
 27年 新市場の基本設計作成
 28年 3号仮設荷さばき所、トラックスケール完成～29年まで
 29年 5号上屋改修、6号岸壁増深(-4.5m→-6.0m)
 30年 陸送上屋完成
 31年 6号上屋完成
 令和元年 **高度衛生管理型市場(陸送上屋、1号上屋)供用開始**
 2年 電気ポンプ室棟完成
 3年 取水ポンプ室棟、送水ポンプ室完成
 境港水産物直売センター改築

鳥取県営境港水産物地方卸売市場

開設者

鳥取県(昭和37年9月15日開設)

管 理

令和4年2月末日現在

- 鳥取県境港水産事務所(14名)
 所長(1) - 次長 兼 管理担当(1)
 - 境港水産振興担当(5)
 - 取締船(6)
 - 非常勤職員(1)
- 境港水産物市場管理(株)(11名)
 社長(1) - 専務(1)
 - 業務担当(1) 設備担当(1)
 - 事務担当(1) 監視員(6)

卸 売 人

3社 境港魚市場株式会社 鳥取県漁業協同組合
 漁業協同組合JFしまね

売買参加者

業務別等内訳

令和4年3月末日現在

区分 業務	個人					法人					合計	
	所在地	出荷	仲卸	加工	小売	小計	出荷	仲卸	加工	小売		小計
境港市				7	7	11			27	13	51	58
米子市				1	1				2	3	5	6
その他						2			3	2	7	7
合 計				8	8	13			32	18	63	71

取引方法

令和3年(販売金額割合)

取引方法	割合	主な取扱種類
入 札	62%	まき網漁業、べにずわいがに漁業、いかつり漁業
せり、 相対売り	38%	沖合底びき網漁業、沿岸もの

代金決済

- ア 生産者に対する支払い期日 → 翌日決済
- イ 買受人からの回収期日
 → 15日〆切22日支払い、月末〆切翌月8日支払い
 精算機関 境港水産物取引精算株式会社(集金業務のみ)

業務日時

- ア 開場時間 午前4時から午後7時まで
- イ 定休日
 ●毎週日曜日 ●1月1日から1月4日まで
 ●8月13日から8月16日まで ●その他開設者が必要と認めた日

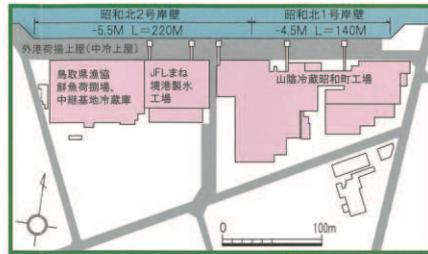
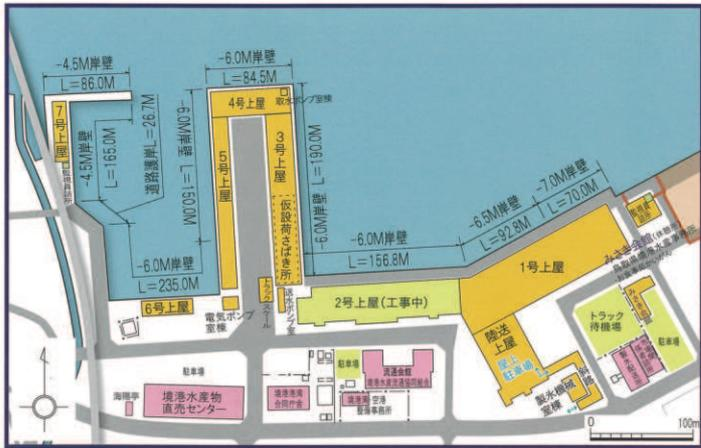
市場使用料

令和4年2月末日現在

区 分	使 用 料		
	単 位	金 額	
卸売業務施設	水産物の卸売のための利用	水産物の販売金額に1000分の5を乗じて得た額	
	水産物の荷さばきのための利用	生鮮水産物1箱、または20kgにつき	8円80銭
		加工水産物20kgにつき	44円
仲卸業務のための利用	使用面積1㎡につき1月	830円	
魚体選別機(選別部)	使用重量1kgにつき	2円	
魚体選別機(フィッシュポンプ)	使用重量1kgにつき	50銭	
駐 車 場	詰所	使用面積1㎡につき1月	830円
	小型区画	1区画につき1月	2,300円
	中型区画	1区画につき1月	4,800円
海水供給施設	大型区画	1区画につき1月	7,300円
	海水を市場内で使用する場合	給水量1㎡につき	151円
	海水を市場外に持ち出す場合	給水量1㎡につき	79円
冷海水供給施設	給水量1㎡につき	998円	
シャーベットアイス供給施設	給水量1㎡につき	2,246円	
冷蔵庫	使用面積1㎡につき1月	161円	
固定式活魚水槽	1区画につき1月	67,381円	
シャワー(みさき会館)	1人1回につき	200円	
会 議 室	使用面積1㎡につき1時間	6円	
関係事業者施設用地	使用面積1㎡につき1年	993円	

(シャーベットアイス供給施設について令和2年11月20日より減免)

県営境港水産物地方卸売市場上屋配置図




市場施設の規模 (令和4年2月末現在)

名称	位置	建設年次	構造	上層面積 (㎡)	規模 (長さ×幅)
1号上屋	昭和町	平成29 令和元年	PC-PCa造 2階建	10,335	156m ×49m
陸送上屋	昭和町	平成28 ~30年	PC-PCa造 2階建	3,810	73.5m ×49.6m
3号上屋	昭和町	昭和48 ~51年 (平成13年 一部修繕)	鉄骨平屋建	3,772	164m ×23m
4号上屋	昭和町	平成13年	鉄骨平屋建	1,633	71m ×23m
5号上屋	昭和町	昭和51 ~52年 (平成13年 一部修繕 平成50年 一部修繕)	鉄骨平屋建	1,804	164m ×11m
6号上屋	昭和町	平成7 ~8年	鉄骨平屋建	450	45m ×10m
7号上屋	堺町	平成7 ~8年	鉄骨平屋建	756	54.42m ×13.9m
小計				22,560	
外港	昭和町	昭和52年	鉄骨平屋建	4,329	③3.218m ²
合計				26,889	

漁港

所在地/境港市 名称/境 漁 港 (昭和28年12月28日指定)
 管理者/鳥取県 種別/特定第3種(昭和48年 2 月23日指定)

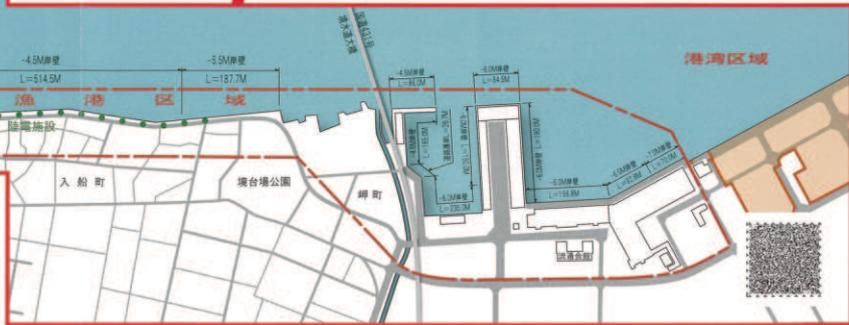


主な漁業種別利用隻数 (令和4年2月末現在)

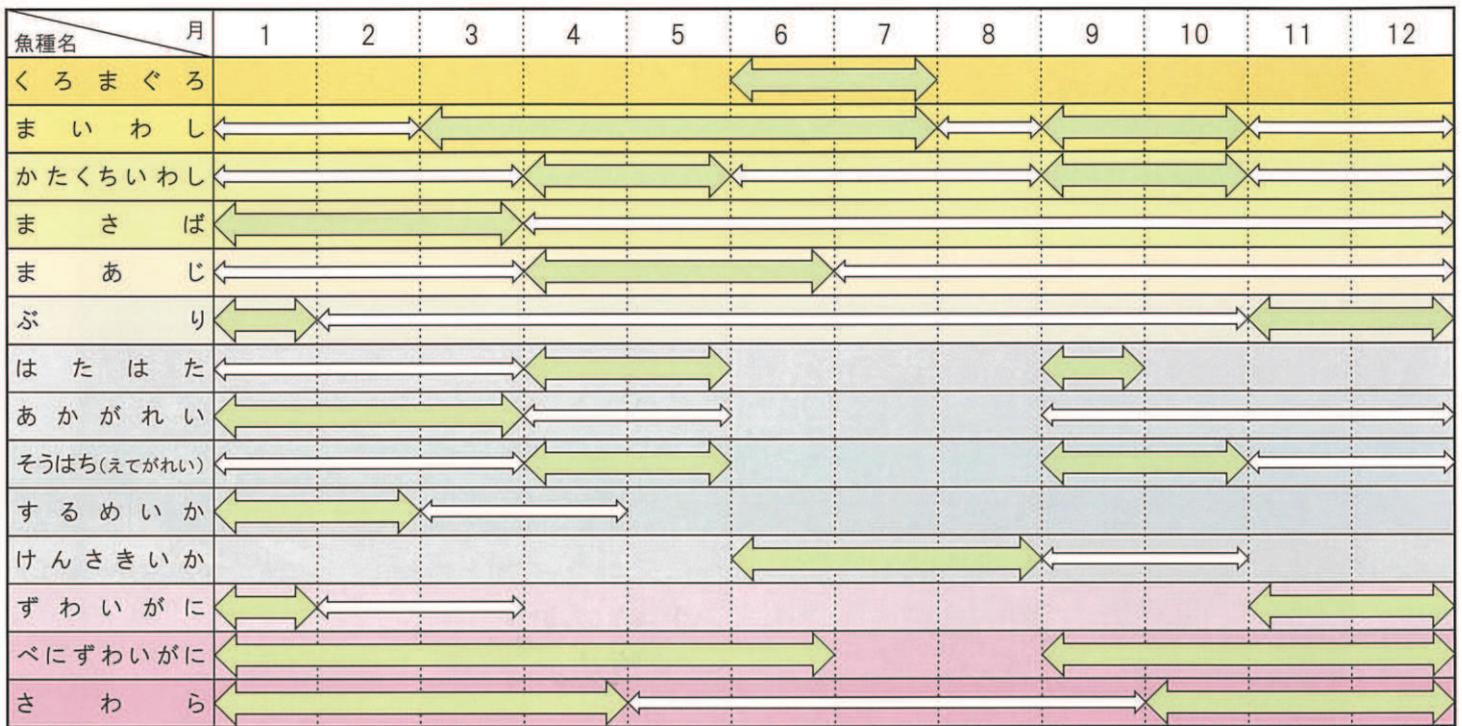
- 大中型・中型まき網漁業使用艘数 (令和4年2月末現在)
 - 大中型 { 鳥取 3艘, 他府県 8艘 } 中型 鳥根 8艘
 - いかつり漁業
 - 中型 県外 17隻, 小型 □ 県内 15隻, □ 県外 125隻
 - 沖合底びき網
 - 1号曳 鳥取 19隻
 - べにずわいがけ漁業
 - 鳥取 2隻, 鳥根 6隻, 新潟 2隻
- 水産事務所調べ

施設規模の概要
 漁港台様より
 (令和4年2月)

区分	規模	備考	区分	規模	備考
岸壁	-4.5M	765.5m	合計	2,653.3m	
	-5.5M	283.7m			
	-6.0M	981.8m			
	-6.5M	227.8m	船揚場	19.1m	
	-7.0M	334.5m	泊地	144.771m ²	
			臨港道路	2,465.0m	
小計	2,593.3m		その他	26.7m	護岸



境港主要魚種水揚カレンダー



主要魚類の用途別出荷量と冷凍・冷蔵施設の概要

主要魚種別用途別出荷量(令和2年)

単位(トン)

	計 (出荷量)	生鮮食用	ねり製品 ・すり身	缶詰	その他の 食用 加工品	魚油・ 飼肥料	養殖用又 は漁業用 餌料
まぐろ	1,171	1,171	-	-	-	-	-
かつお	-	-	-	-	-	-	-
さけ・ます類	-	-	-	-	-	-	-
まいわし	38,426	4,265	-	-	-	-	34,161
かたくち	4,763	-	-	-	3,544	-	1,219
まあじ	12,948	142	-	-	4,169	-	8,637
さば類	11,312	102	-	6,040	509	-	4,661
さんま	-	-	-	-	-	-	-
ぶり類	13,626	109	-	-	13,517	-	-
かれい類	-	-	-	-	-	-	-
するめ(生)	535	67	-	-	468	-	-
するめ(冷)	-	-	-	-	-	-	-
合計	82,781	5,856	-	6,040	22,207	-	48,678

資料:産地水産物流通調査

高度衛生管理型市場の供用開始

平成28年度から市場整備事業が始まり、令和元年6月に陸送上屋、1号上屋を供用開始しました。

現在、2号上屋の整備が行われており、令和4年8月供用開始予定です。



セリの様子



2号上屋完成イメージ

境港における冷凍、冷蔵施設の推移

	冷凍		冷蔵	
	工場数	トン/日	工場数	トン
平成 7年	26	2,740	26	99,900
平成 11年	20	2,200	20	76,500
平成 14年	18	1,770	18	62,700
平成 18年	13	1,295	15	55,800
平成 21年	15	1,200	15	55,700
平成 25年	15	1,265	15	60,300
平成 29年	14	1,180	15	60,300
令和 2年	14	1,180	15	65,800
令和 3年	14	1,180	15	65,800

境港水産事務所調べ

お知らせ

境港水産物市場管理(株)及び鳥取県水産試験場では、小学生を対象とした社会科見学や水産関係者の視察をお受けしております。ご希望がございましたらご連絡ください。

市場見学等:境港水産物市場管理(株) 0859-30-2626
試験・研究関連:鳥取県水産試験場 0859-45-4500



古紙パルプ配合率100%再生紙を使用